

丽水市市场监督管理局 丽水市教育局 文件

丽市监〔2021〕25号

丽水市市场监督管理局 丽水市教育局 关于做好 省政府民生实事学校食堂智能“阳光厨房” 建设等相关工作的通知

各县（市、区）市场监督管理局、教育局：

根据浙江省市场监督管理局 浙江省教育厅《关于做好省政府民生实事学校食堂“阳光厨房”建设等相关工作的通知》（浙市监餐〔2021〕7号）文件要求，为确保全市学校食堂智能“阳光厨房”建设等相关任务顺利完成，现就有关事项通知如下：

一、高度重视，压实责任

学校食堂智能“阳光厨房”建设是省政府民生实事，对提高学

校食堂食品安全水平、保障广大师生饮食安全意义重大。市场监管部门要认真做好牵头工作,教育部门要发挥好主管部门的作用,,思想上高度重视、行动上高度自觉、措施上扎实有力,坚持主要领导负总责、亲自抓,分管领导具体抓、全程抓,做到责任到人、任务到人、落实到人,进一步完善工作体系,压实工作责任,确保2021年民生实事学校食堂智能"阳光厨房"和校园食品安全守护行动各项指标任务圆满完成。。

二、摸清底数,有效衔接

各地市场监管、教育部门要以县为单位共同对辖区内学校的供餐情况进行"全覆盖、无遗漏"的摸底调查,确保学校食堂底数清晰,基本情况清楚.调查数据经市场监管部门和教育部门共同确认后,由县(市、区)市场监管局或市场监管所于4月2日前全部录入浙政钉(钉钉2.0)学校食堂调查摸底模块(操作流程详见附件3),操作视频同步发送至市餐饮监管钉钉群.4-5月份,,省政府会通知录入民生实事单位的基本信息,各地在浙江省智慧政务督查效能管理平台录入的学校食堂信息要与录入浙政钉学校食堂调查摸底模块数据相一致。

三、加强指导,严格标准

各地市场监管和教育部门要加强学校食堂智能"阳光厨房"建设过程中的指导和培训,学校建设的智能"阳光厨房"既要符合建设标准(附件2)、更要规范使用,对完成建设的学校,县级市场监管和教育部门要逐家进行现场验收,确保建设质量.年中、年

底被省政府民生实事督查通报存在设备不能正常使用、校长不会操作以及厨房不卫生、消毒不落实等情况的，将予以扣分。各地在推进过程中要把握好时序进度，制定详细工作计划及建设任务的时间节点，确保 10 月底前 100% 完成建设任务。

四、部门协同，全面推进

各地市场监管部门、教育部门要强化部门协同，合力推进校园食品安全数字化转型工作。各地完成学校食堂智能“阳光厨房”建设的及时接入浙江省食品安全综合治理协同应用平台，实现全省学校食堂智能“阳光厨房”“一张网”，未接入省应用平台的按照未完成任务统计。各地要全面推进校园食品安全智治，学校食堂的每周自查、管理台账、人员培训、学校配餐四方面数据统一接入省应用平台，11 月底前 80% 以上学校食堂规范使用校园食品安全智治应用场景。各地市场监管部门要以市或县为单位将校园食品安全数据与教育部门的校园大安全系统进行对接，实现数据协同共享、相互衔接。

五、强化督查，广泛宣传

为确保项目顺利推进实施，市市场监管局将联合市教育局加大对县（市、区）局的督查力度，适时组织人员进行实地检查，及时发现和解决工作中存在的困难和问题，对工作推进速度慢的地方进行通报，推动工作落到实处。各地要充分利用各种载体，广泛宣传学校食堂智能“阳光厨房”建设工作的重要意义，营造浓厚的建设氛围，提高学校食堂食品安全水平。

联系人：王璐（市市场监管局），电话：2686190；徐琳（市教育局），电话：2626055。

附件：1.2021 年省政府民生实事项目学校食堂智能“阳光厨房”建设任务

2.2021 年省政府民生实事项目学校食堂智能“阳光厨房”建设标准

3.浙政钉学校食堂调查摸底填报操作手册



附件 1

2021 年省政府民生实事项目学校食堂
智能“阳光厨房”建设任务

地区	任 务
莲都区	辖区内学校（含幼儿园）食堂 100%建成智能“阳光厨房”
龙泉市	
青田县	
云和县	
庆元县	
缙云县	
遂昌县	
松阳县	
景宁县	
开发区	

附件 2

2021 年省政府民生实事项目学校食堂智能“阳光厨房”建设标准

内容	建设要求
操作展示	1. 原料清洗。能展示动物性、植物性、水产品分类清洗画面，并可以看到该区域的卫生状况。
	2. 切配。能展示动物性、植物性、水产品分类切配画面，并可以看到该区域的卫生状况。
	3. 烹饪。能展示烹饪和成品摆放画面，并可以看到地面、工作台面和设施设备卫生状况，人员穿戴工作衣帽情况。
	4. 专间。能展示制作加工和成品摆放画面，并可以看到工作台面和设施设备干净程度，人员穿戴工作衣帽情况；能展示预进间洗手消毒和进入专间画面。
	5. 餐具消毒。能展示餐具消毒画面，可以看到餐饮具清洗、消毒等过程。
	以上 5 个点位要求至少 4 个点位安装视频摄像头，且就餐场所显示屏和手机 APP 上能够看到以上相关区域画面。
物联感应	6. 能对专间温度、紫外线灯消毒，餐饮具消毒，冰箱温度进行监测。
AI 抓拍	7. 各地增加能自动抓拍从业人员未穿工作服、抽烟、玩手机，厨师未戴帽子，专间从业人员未戴口罩、专间垃圾桶未上盖等不合规行为的功能。
信息公示	8. 在就餐场所公示食品经营许可证。
视频信息	9. 监控视频信息保存不少于 7 天，能够回看前 7 天的存储视频。
	10. 视频信息统一接入省食品安全综合协同应用

附件 3

浙政钉学校食堂调查摸底填报操作手册

目录

一、监管人员操作说明.....	3
1.1 进入校园智治.....	3
1.2 查看学校列表.....	4
1.3 选择学校建档.....	5
1.4 快速建档.....	6
1.5 完整建档.....	7
1.6 关联食堂.....	9
二、学校填报人员操作说明.....	11
2.1 快速建档-补充学校详细信息.....	11
2.2 关联食堂.....	13

一、新建档案流程说明

1.1 进入校园智治

通过浙政钉进入“浙食安”应用，在餐饮智控中找到“校园智治”点击进入。



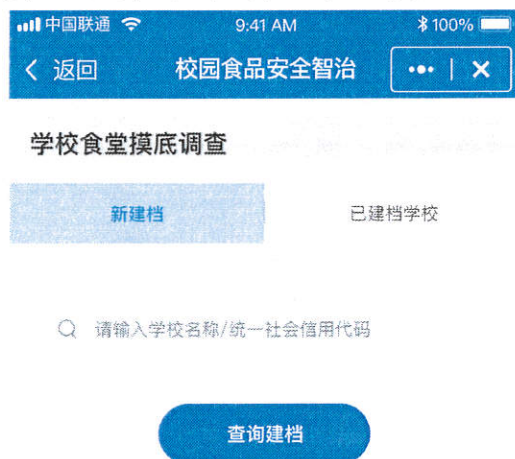
1.2 查看学校列表

点击校园智治首页面的“学校食堂摸底调查”，进入学校食堂摸底调查的功能页面。



1.3 学校建档

学校食堂摸底调查页面分为“新建档”和“已建档”两个分页。默认进入新建档分页，在输入框中输入学校名称或学校统一社会信用代码（建议输入统一社会信用代码），点击“查询建档”按钮，可查看该学校是否已经完成建档。如学校未建档，则自动跳转至学校摸底信息填写页面。



1.4 摸底信息填写

填写学校摸底信息，根据要求规范输入统一社会信用代码、学校名称，尤其学校名称务必按照证件名称填写，不能简写。

学校地址设置，系统自动匹配一个学校的地址，可通过直接点击地图调

整定位地址。或在地图上方的输入框中输入目标地址信息，跳转定位。确定定位信息后，点击下方当前位置右侧的“使用此位置”，完成学校地址设置。

供餐模式分为：校内食堂供餐、校外集体配餐、内部配送和不配送。可根据学校实际情况进行设置。

关联食堂：通过学校的统一社会信用代码，在许可数据库中为用户匹配出可能属于该学校的食堂信息，并显示学校关联食堂数量。点击跳转至食堂关联页面进行关联操作（详见 1.5 学校关联食堂）。

学校类型分为：高校、高中、初中、小学、幼儿园、其他。如学校同时有多种学校类型，则遵循就高不就低原则，例如学校同时开办小学、初中，则学校类型选择为初中。

幼儿园等级分为：一级、二级、三级、其他。只有在学校类型为幼儿园时才需要设置该项。

办学性质分为：公办、民办。

所属行政区域填写学校所属教育辖区。

在校学生用餐人数：填写在校用餐的学生数量。

教工数量、学校联系人、联系方式为非必填，可根据实际情况规范如实填写。

是否已建成视频阳光厨房，主要指建成后厨视频监控系统（包括并不仅限于智能阳光厨房），建成时间请如实填写。

确保信息填写完毕，点击“建档”提交，弹出的浏览页面再次审核所有内容，无误后提交。

学校摸底信息填写

*统一社会信用代码:

请输入统一社会信用代码

*学校名称:

请输入学校名称

*学校地址:

请选择 >

*供餐模式:

校内食堂供餐 >

*关联食堂:

3家 (待确认2家) >

*学校类型:

幼儿园 >

*幼儿园等级:

请选择 >

*办学性质:

请选择 >

*所属行政区域:

请选择 >

*在校学生用餐人数:

请输入在线学生用餐人数

教工数量:

请输入教工数量

学校联系人:

请输入学校联系人姓名

联系电话:

请输入联系电话

校内超市数量:

请选择 >

是否已建成视频阳光厨房:

是 否

建成时间:

请选择 >

建档



1.5 学校关联食堂

学校摸底信息填写页面，点击“关联食堂”，进入学校关联食堂页面，在“关联食堂”分页中，系统根据数据分析给出可能是该学校的食堂信息（以“待确认”标示出）。点击“待确认”的食堂信息，弹出食堂详情页面，进行确认关联。



如发现关联食堂分页中缺少学校食堂，可点击进入“关联更多”页面，

通过输入许可证号查找目标食堂，点击食堂弹出食堂详情进行确认关联。
如果该食堂不属于所选学校，则选择“该食堂不属于本学校”进行解绑。
如果查询不到食堂信息，则联系相关工作人员处理。



二、编辑已建档学校信息操作说明

2.1 进入校园智治

通过浙政钉进入浙食安应用，在餐饮智控中找到“校园智治”点击进入。



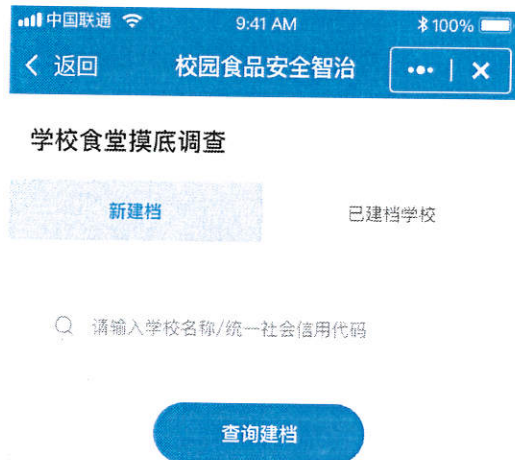
2.2 查看学校列表

点击概览页面的“学校食堂摸底调查”，进入学校食堂摸底调查页面。



2.3 查询学校信息

学校食堂摸底调查页面-新建档分页，在输入框中输入学校名称或学校统一社会信用代码，点击“查询建档”按钮，可查看目标学校是否已经建档。




如学校已建档，可能存在以下几种情况：

（1）通过学校名称/统一社会信用代码查找出已建档的学校，页面将自动跳转至该学校的信息编辑页面。

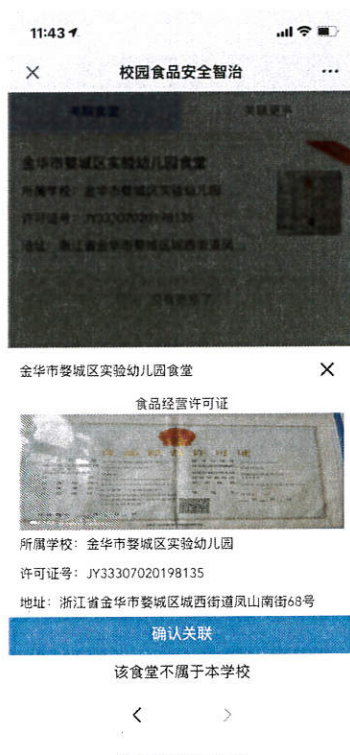
（2）通过学校名称查找出多家已建档的学校，页面将列出查询结果，用户可选择待编辑的学校点击进入学校信息编辑页面

（3）用户也可直接进入已建档学校分页，通过查询条件查找目标学校进入学校信息编辑页面



2.4 摸底信息编辑

可参考 1.4 摸底信息填写。



丽水市市场监督管理局办公室

2021 年 3 月 31 日印发
